

APRIN e ラーニングプログラム (eAPRIN)

受講者マニュアル

第 4.1 版

2021 年 4 月 1 日

一般財団法人公正研究推進協会（APRIN）

< 本学問い合わせ先 >
統括研究推進センター 研究推進課
TEL : 03-3784-8863
E-mail : surac1@ofc.showa-u.ac.jp

目次

1	初期設定と基本操作	3
1.1	ログイン	3
1.2	初回ログイン時の確認	4
1.3	メインメニュー	8
1.4	ログアウト	9
1.5	プロフィール・受講コースの変更	10
1.6	パスワードの変更	12
2	コースの受講と修了証発行	13
2.1	単元を受講する	13
2.2	修了証を発行する	17
3	教材一覧と履歴確認	18
3.1	コースに設定されていない単元を受講する	18
3.2	受講履歴や過去の修了証を確認する	20
4	困ったときは...	22
4.1	よくあるご質問	22
4.2	システムから届くメールについて	23
	1) APRIN e ラーニングプログラム (eAPRIN): [eAPRIN]アカウント発行のお知らせ／Your Account	23
	2) APRIN e ラーニングプログラム (eAPRIN): [eAPRIN]パスワード再発行のお知らせ／Your Account	24
	3) [eAPRIN]アカウント異動申請手続きのご案内/Account transfer request	25
	4) [eAPRIN]パスワード再設定／Password reset request	26
	5) [eAPRIN]メールアドレス更新確認／Change your registered email address	27
	6) [eAPRIN]アカウントロック通知／Your account has been locked.	28

1 初期設定と基本操作

1.1 ログイン

APRIN e ラーニングプログラム (eAPRIN) のログイン画面を開いてください。

URL: <https://edu.aprin.or.jp/>

「**ログイン**」をクリックしてください。

APRIN eラーニングプログラム (eAPRIN) あなたはログインしていません。 [ログイン](#)

APRIN

一般財団法人公正研究推進協会 (APRIN) 提供
研究倫理教育eラーニング
The research ethics education

APRIN eラーニングプログラム (eAPRIN)
APRIN e-learning program (eAPRIN)

日本語	English
ログイン	Log In
ユーザー・パスワードを忘れた方	Forgot Username or Password?
受講者マニュアルはこちら	View the User's Manual
FAQはこちら	

データ移行と過去の修了証発行について
[Notice about the data migration and re-issuing the course completion report](#)

APRIN eラーニングプログラムについて / [About APRIN e-learning program](#)
APRIN ホームページへ / [Go to APRIN's homepage](#)


個人情報保護方針 / [Privacy Policy](#)

ユーザ名 (ID) とパスワードを入れ、「ログイン」ボタンをクリックしてください。

APRIN eラーニングプログラム (eAPRIN) あなたはログインしていません。

APRIN

Home ▶ サイトにログインする

ログイン

ユーザ名

パスワード

☐ ユーザー名を記憶する

[ログイン](#)

[ユーザー・パスワードを忘れた場合](#)

ブラウザのクッキー設定を有効にしてください。 ②

1.2 初回ログイン時の確認

パスワードは変更しないでください。

初回ログイン時にパスワードの変更を求められた場合は、下記を参考に、任意のパスワードを設定してください。パスワードの変更画面が表示されない場合は、次ページに進んでください。

パスワードは半角 8 文字以上で

- ✓ 少なくとも 1 個の数字
- ✓ 少なくとも 1 文字の英小文字
- ✓ 少なくとも 1 文字の英大文字
- ✓ 少なくとも 1 文字の記号 ※使用可能な記号は .,:;!?_+/*@#&\$

を含む必要があります。

現在のパスワードと新しいパスワードを入力し、「変更を保存する」ボタンをクリックします。

栄富 鈴

メインメニュー > 設定 > ユーザアカウント > パスワードを変更する

続けるにはパスワードを変更してください。

パスワードを変更する

ユーザ名

パスワードには 少なくとも 8 文字, 少なくとも 1 個の数字, 少なくとも 1 文字の小文字, 少なくとも 1 文字の大文字, 少なくとも 1 文字の「*」「-」「#」のような非英数字 を入力する必要があります。

現在のパスワード*

新しいパスワード*

新しいパスワード (再入力)*

変更を保存する

「パスワードが変更されました。」と表示されましたら、「続ける」ボタンをクリックしてください。

栄富 鈴

メインメニュー > 設定 > ユーザアカウント > パスワードを変更する

パスワードが変更されました。

続ける

プロフィールの設定画面が表示されます。

姓・名・メールアドレスをご確認の上、適宜修正してください。メールアドレスについては、下記の注意事項を必ずご確認ください。

この画面で「文字の大きさ」を選択することもできます。

【初回ログイン時、登録されているメールアドレスを必ずご確認ください】

- 登録するメールアドレスは必ず**現在利用可能なアドレス**を設定してください。パスワードを忘れた際の再設定などにメールの受信が必要になります。（「[4 困ったときは…](#)」をご参照ください）。
- 初回のみ、一時的にダミーのメールアドレスになっていることがございます。ご確認の上、必ず現在利用可能なメールアドレスに変更してください。
- システム内で同じメールアドレスを2つ以上登録することはできません。登録済のエラーが出る場合、システム上に既に同じメールアドレスが登録されています。その場合は、別のメールアドレスを使用してください。
- メールアドレスを修正し、「プロフィールを変更する」ボタンをクリックして確定すると、[変更後のメールアドレスに確認用メールが送られます](#)。メールに記載されているURLをクリックすることで、メールアドレスの修正が完了します。
メールが届いていない場合、メールアドレスが間違っている可能性があります。その場合は機関の管理者へご連絡ください。

▼ 姓、名、メールアドレス等

姓* ①

名* ②

メールアドレス*

メールアドレス設定について（クリックで表示）

文字の大きさ

サイトの推奨サイズ ▼

確認し、適宜ご修正ください。メールアドレスは現在利用可能なものをご登録ください

ここでサイトの文字の大きさを変更できます

プロフィールの設定画面を下方にスクロールしていくと「受講コース等」という項目があります。

受講コース等 (Course etc)

受講コース(Course Selection)*

- ☒ 栄富林大学コース2019/APRIN Course 2019
- ☐ 栄富林大学2019コース/APRIN University Course 2019
- ☐ JSTコース(1) (生命医科学系) /JST Course (1) Biomedical
- ☐ JSTコース(2) (理工系) /JST Course (2) Engineering
- ☐ JSTコース(3) (人文系) /JST Course (3) Humanities

受講コースについて (クリックで表示)

成績管理部署 (部署) (Department)

栄富林大学医学部

ユーザ属性(User Attribution)*

大学院生(Graduate Student)

成績の開示(Grade Disclosure)*

開示する(Disclose)

成績の開示について (クリックで表示) ※JST採択事業への参画者向け

新規受講者は、
「新規受講者用【必須】01_責任ある
研究行為：基礎編（RCR）コース」
に☑が入っているかを必ず確認してく
ださい。

「受講コース」を選択してください。

- 機関で受講される方は、機関の管理者から指定されたコースを選択してください。
ログイン時に機関の管理者によって既にコースが選択されている場合は、そのまま進んでください。
- JST 事業に参画する研究者の方は、ご自身の専門分野にあった JST 事業受講者コースを 1 つ選択して受講し、後述の「成績の開示」を「開示する」にしてください。

「ユーザ属性」を選択してください。

- 「その他」「学部学生」「大学院生」「教員・研究者」「事務職員」の 5 つより、ご自身に最も近いと思われるものを選択してください。

(次ページに続きます)

「成績の開示」を選択してください。下記の注意書きを読み「開示する」「開示しない」のどちらかを選んでください。

- JST 事業採択後に義務付けられる研究倫理教育の受講について、この欄を「開示する(Disclose)」にした後、APRIN e ラーニングプログラム(eAPRIN)を受講し、修了証番号を JST へ連絡すれば、修了が確認されます。
(所属機関および個人受講のアカウントで受講する場合のみ。JST で登録して受講する場合修了証番号の連絡は不要です。)
- 開示されるのは修了証に記載された以下の情報です。
発行日、所属機関、姓名、所属成績管理部局(部署)、受講コース名、
修了年月日、有効期限、修了証番号、受講単元、受講年月日

この画面で設定した項目は後ほど変更・修正が可能です。「[1.5 プロファイル・受講コースの変更](#)」をご参照ください。

すべて入力が終わりましたら画面下部にある「**プロフィールを更新する**」ボタンをクリックしてください。



1.3 メインメニュー

メインメニューが表示されます。

メインメニューは、APRIN e ラーニングプログラム(eAPRIN)の基本画面です。

The screenshot shows the main menu of the APRIN e-Learning Program. It includes a user profile section at the top left, followed by several informational and functional modules. Red dashed boxes and numbered circles (1-6) highlight specific areas of the interface.

- 1** points to the 'メインメニュー' (Main Menu) link in the left sidebar.
- 2** points to the 'あなたの情報' (Your Information) section, which displays the user's name (栄富 鈴), affiliation (栄富林大学), and contact details.
- 3** points to the 'APRIN事務局からのお知らせ' (Notice from APRIN Secretariat) section.
- 4** points to the '所属機関からのお知らせ' (Notice from Affiliated Institution) section.
- 5** points to the '選択中のコース' (Selected Course) section, which lists the current course: '栄富林大学コース2019 / APRIN Course 2019'.
- 6** points to the '受講者機能' (Learner Functions) section, which includes options for '受講履歴確認' (Check Enrollment History), '修了証一覧' (List of Completion Certificates), and '教材一覧' (List of Materials).

A red box with an arrow points to the course title in section 5, containing the text: 「新規受講者用【必須】01＝責任ある研究行為：基礎編（RCR）コース」が表示されているか、ご確認ください。

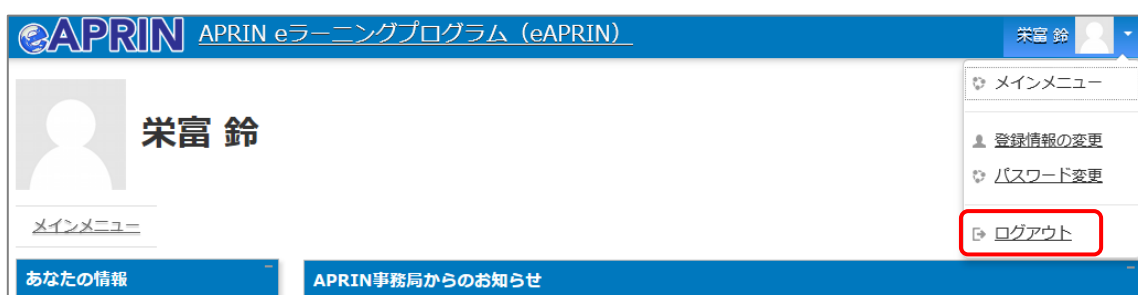
①メインメニューへのリンク	この画面へのリンクです。各画面でこのリンクをクリックすると、いつでも本画面へ戻ることができます。
②あなたの情報	所属するユニット名、部局名、および部局の連絡先が表示されます。
③APRIN 事務局からのお知らせ	APRIN 事務局からのお知らせが掲載されます。
④所属機関からのお知らせ	ユニットまたは部局からのお知らせが掲載されます。
⑤選択中のコース	現在選択中のコースが表示されます。コースの受講はここから行います。詳しくは「 2 コースの受講と修了証発行 」をご参照ください。
⑥受講者機能	受講・修了状況や修了証の確認、コースに設定されていない単元の受講ができます。詳しくは「 3 教材一覧と履歴確認 」をご参照ください。

1.4 ログアウト

画面上部、タイトルバー右端に小さくお名前が書かれた場所をクリックしてください。



メニューが展開されますので、一番下の「ログアウト」をクリックしてください。
ログアウトします。



1.5 プロファイル・受講コースの変更

ログインします。メインメニューの「選択中のコース」パネルの一番下にある「コース選択(登録情報の変更)」ボタンをクリックしてください。

選択中のコース

🟡 : 完了 🟡 : 受講中 ○ : 未受講

栄富林大学コース2019/APRIN Course 2019 【受講期限 : 2019/01/10 00:00 ~ 2019/03/31 23:59 (あと 44 日)】 【修了まであと 8 単元】

- ☐ 責任ある研究行為について/Responsible Conduct of Research_RCR
- ☐ 研究における不正行為/Research Misconduct_RCR
- ☐ データの扱い/Data Handling_RCR
- ☐ 共同研究のルール/Rules for Collaborative Research_RCR
- ☐ 利益相反/Conflicts of Interest_RCR
- ☐ オーサーシップ/Authorship_RCR
- ☐ 盗用/Plagiarism_RCR
- ☐ 公的研究費の取扱い/Managing Public Research Funds_RCR

コース選択 (登録情報の変更)

初回ログイン時にでてきたプロフィールの設定画面が表示されます。

栄富 鈴

メインメニュー ▶ 設定 ▶ ユーザアカウント ▶ プロファイルを編集する

栄富 鈴 [すべてを展開する](#)

下記の内容を確認・編集して、下の「プロフィールを更新する」ボタンをクリックしてください。
*マークがある項目は、必ず入力してください。

姓、名、メールアドレス等

姓* ⑦
栄富

名* ⑦
鈴

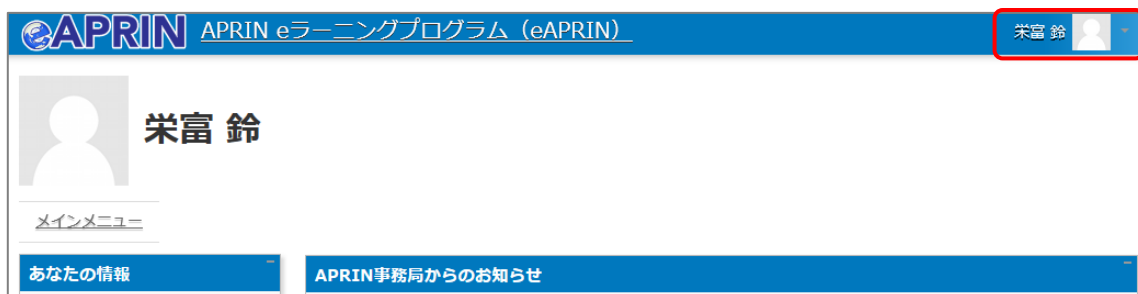
受講コースの切り替えの他、姓・名、メールアドレス、ユーザ属性、成績の開示の変更ができます。情報を修正したら、画面下部の「プロフィールを更新する」ボタンをクリックして確定してください。

プロフィールを更新する キャンセル

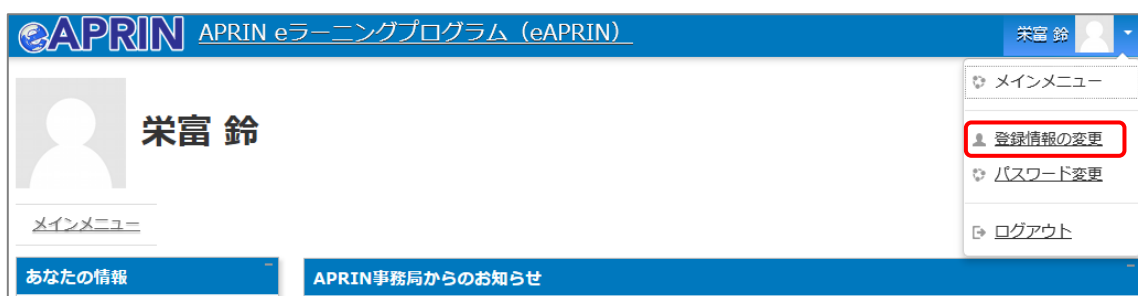
メールアドレスを変更した場合は、変更後のメールアドレスに「[メールアドレス更新確認](#)」が届きます。メールの指示にしたがって承認してください。この操作を行わないとメールアドレスは変更されません。

プロフィールの設定画面は以下の手順でも表示することができます。

ログインしている状態で、姓・名が表示されている右上のメニューを開いてください。



「登録情報の変更」をクリックしてください。

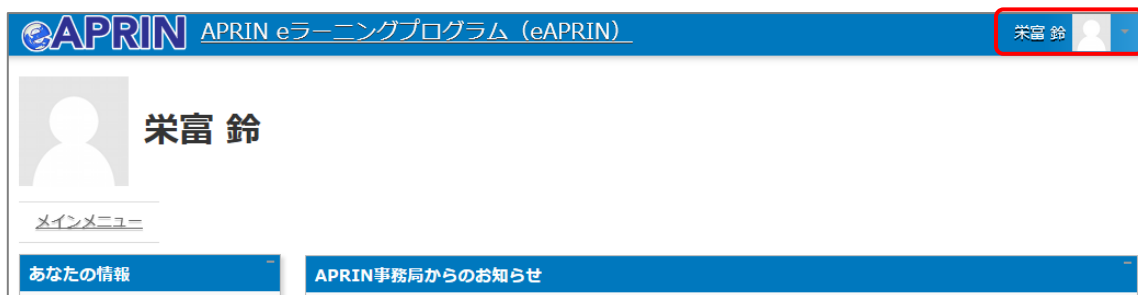


プロフィールの設定画面が表示されます。

A screenshot of the APRIN e-learning program (eAPRIN) profile settings page. The user '栄富 鈴' is logged in. The page shows the 'プロフィールを編集する' (Edit Profile) section. At the top, there is a breadcrumb trail: 'メインメニュー > 設定 > ユーザアカウント > プロフィールを編集する'. Below this, the name '栄富 鈴' is displayed. A note says: '下記の内容を確認・編集して、下の「プロフィールを更新する」ボタンをクリックしてください。*マークがある項目は、必ず入力してください。' (Please confirm and edit the following information, and click the 'Update Profile' button below. *Items with a mark must be entered). There is a link 'すべてを展開する' (Expand all). The section is titled '姓、名、メールアドレス等' (Surname, Name, Email Address, etc.). There are two input fields: '姓*' (Surname*) with a help icon and '名*' (Name*) with a help icon. The '姓*' field contains '栄富' and the '名*' field contains '鈴'.

1.6 パスワードの変更

ログインしている状態で、姓・名が表示されている右上のメニューを開いてください。



「パスワード変更」をクリックしてください。



パスワード変更画面が開きますので、新しいパスワードを設定し、「変更を保存する」ボタンをクリックしてください。

栄富 鈴

メインメニュー ▶ 設定 ▶ ユーザーアカウント ▶ パスワードを変更する

パスワードを変更する

ユーザ名

パスワードには 少なくとも 8 文字, 少なくとも 1 個の数字, 少なくとも 1 文字の小文字, 少なくとも 1 文字の大文字, 少なくとも 1 文字の「*」「-」「#」のような非英数字 を入力する必要があります。

現在のパスワード*

新しいパスワード*

新しいパスワード (再入力)*

変更を保存する キャンセル

パスワードは半角 8 文字以上で
少なくとも 1 個の数字
少なくとも 1 文字の英小文字
少なくとも 1 文字の英大文字
少なくとも 1 文字の記号 ※使用可能な記号は ,;:!?_+/*@#&\$ を含む必要があります。

2 コースの受講と修了証発行

2.1 単元を受講する

ログインし、メインメニューを表示します。「選択中のコース」を確認します。

The screenshot displays a user profile for '栄富 鈴' (Erichi Rina) with a main menu. The 'あなたの情報' (Your Information) section shows the user is affiliated with '栄富林大学' (Erichi University) and the '成績管理部門 (部署)' (Performance Management Department). The 'APRIN事務局からのお知らせ' (Notice from APRIN Secretariat) and '所属機関からのお知らせ' (Notice from Affiliated Institution) sections provide updates. The '選択中のコース' (Selected Course) section highlights the '栄富林大学コース2019 / APRIN Course 2019' with a duration of '2019/01/10 00:00 ~ 2019/03/31 23:59 (あと 44 日)' and a total of 8 units. Below this, a list of units is shown with status icons: '責任ある研究行為について / Responsible Conduct of Research RCR', '研究における不正行為 / Research Misconduct RCR', 'データの扱い / Data Handling RCR', '共同研究のルール / Rules for Collaborative Research RCR', '利益相反 / Conflicts of Interest RCR', 'オーサiership / Authorship RCR', '盗用 / Plagiarism RCR', and '公的研究費の取扱い / Managing Public Res'. The '受講者機能' (Enrollment Function) section includes '受講履歴確認' (Check Enrollment History), '修了証一覧' (List of Certificates), and '教材一覧' (List of Materials). The '受講状況' (Enrollment Status) is indicated by icons: a yellow circle for '完了' (Completed), a blue circle for '受講中' (In Progress), and a white circle for '未受講' (Not Enrolled).

【受講期限】 コースの受講期限が表示されます
※期限が設定されていないコースは「—」と表示されます

選択中のコースの
コース名です

各単元の受講状況
がタマゴ→ヒヨコの
アイコンで表示され
ます

コースの修了に必要な単元です。受講
期限が設定されている場合は、期限内
にすべての単元を完了する必要があり
ます

【受講状況について】

🟡 : 完了 🔵 : 受講中 ○ : 未受講

受講期限内に各単元のクイズで 80 点以上を取得すると「完了」(ヒヨコ)となります。
80 点以上を取得しても受講期限外の受講である場合は「未受講」(タマゴ)のままとなります。

受講したい単元名をクリックします。

選択中のコース

🟡 : 完了 🟡 : 受講中 ○ : 未受講

栄富林大学コース2019/APRIN Course 2019 【受講期限 : 2019/01/10 00:00 ~ 2019/03/31 23:59 (あと 44 日)】 【修了まであと 8 単元】

- ☐ 責任ある研究行為について/Responsible Conduct of Research_RCR ← クリック
- ☐ 研究における不正行為/Research Misconduct_RCR
- ☐ データの扱い/Data Handling_RCR
- ☐ 共同研究のルール/Rules for Collaborative Research_RCR
- ☐ 利益相反/Conflicts of Interest_RCR
- ☐ オーサーシップ/Authorship_RCR
- ☐ 盗用/Plagiarism_RCR
- ☐ 公的研究費の取扱い/Managing Public Research Funds_RCR

コース選択 (登録情報の変更)

「テキストを読む」ボタンをクリックしてください。

栄富林大学

メインメニュー ▶ 栄富林大学 ▶ 責任ある研究行為 : 基盤編 (RCR) ▶ 責任ある研究行為について/Responsible Conduct of Research_RCR

責任ある研究行為について/Responsible Conduct of Research_RCR

はじめに、テキストを受講してください。
テキストの受講を完了すると、クイズを受けることができます。

テキストを読む/Read the text

クイズはまだ受けられません/Cannot take the quiz yet

クイズで80.00点以上を獲得すると完了となります。
You complete the required module when you score 80.00 percent on the quizzes.

メインメニューへ

英語版が用意されている単元については言語選択ページが出てきます。言語を選択してください。

栄富林大学

メインメニュー ▶ 栄富林大学 ▶ 責任ある研究行為 : 基盤編 (RCR) ▶ 責任ある研究行為について/Responsible Conduct of Research_RCR [TEXT]

責任ある研究行為について/Responsible Conduct of Research_RCR [TEXT]

教材言語選択/Select Your Language

教材は日本語版と英語版がありますので、どちらかの言語を選択してください。
Please select preferred language for modules (Japanese or English version).

日本語 English

テキストが表示されました。学習を進めてください。

栄富林大学

[メインメニュー](#) ▶ [栄富林大学](#) ▶ [責任ある研究行為：基盤編（RCR）](#) ▶ [責任ある研究行為について／Responsible Conduct of Research_RCR \[TEXT\]](#)

責任ある研究行為について／Responsible Conduct of Research_RCR [TEXT]

教材 日本語版

原稿作成日： 2013年3月31日
最終修正日： 2017年7月3日

責任ある研究行為について

<教材提供>
一般財団法人公正研究推進協会(APRIN)

最後まで読み進めると、「クイズへ」ボタンがあります。クリックしてください。

[この教材についてご意見をお寄せください](#)

クイズへ

クイズが表示されます。

すべての問題に解答し、一番下の「解答完了」ボタンをクリックしてください。

問題

未解答

最大評点

●

○

解答完了

確認が表示されます。ここでキャンセルをクリックするとやり直しができます。

そのまま進める場合は「完了」をクリックしてください。

確認

クイズを完了しますか？
やり直す場合は「キャンセル」を押してください。

完了 キャンセル

レビューページが表示されます。評点 **80 点以上** で合格です。

栄富林大学

メインメニュー ▶ 栄富林大学 ▶ 責任ある研究行為：基盤編（RCR） ▶ 責任ある研究行為について／Responsible Conduct of Research_RCR

クイズナビゲーション

1 2 3 4 5

レビューを終了する

開始日時 2019年 02月 15日(金曜日) 14:35

状態 終了

完了日時 2019年 02月 15日(金曜日) 14:38

所要時間 3 分 4 秒

評点 100.00 / 100.00

レビューを終了する時は、画面右下の「レビューを終了する」ボタン、または左上「クイズナビゲーション」内の「レビューを終了する」をクリックしてください。

レビューを終了する

メインメニューに戻ります。

不合格の場合は単元名をクリックすると、再受講できます。

合格した場合は受講状況のマークが「完了」(ヒヨコ)となっていることをご確認ください。

合格しても「未受講」(タマゴ)のままの場合は、コースの受講期限を再度ご確認ください。

選択中のコース

🐣 : 完了 🥚 : 受講中 ○ : 未受講

栄富林大学コース2019／APRIN Course 2019 【受講期限：2019/01/10 00:00 ~ 2019/03/31 23:59 (あと 44 日)】 【修了まであと 7 単元】

完了 🐣 責任ある研究行為について／Responsible Conduct of Research_RCR

○ 研究における不正行為／Research Misconduct_RCR

○ データの扱い／Data Handling_RCR

○ 共同研究のルール／Rules for Collaborative Research_RCR

○ 利益相反／Conflicts of Interest_RCR

○ オーサーシップ／Authorship_RCR

○ 盗用／Plagiarism_RCR

○ 公的研究費の取扱い／Managing Public Research Funds_RCR

コース選択（登録情報の変更）

次の単元も同様にして、受講を進めてください。

修了証に受講完了日が正しく反映されない場合は、研究推進課にご一報ください。

2.2 修了証を発行する

期限内にすべての単元を完了(各単元のクイズで 80 点以上を取得)すると修了となり、コース名右側の【修了まであと○単位】の表示が【修了証】に変わります。

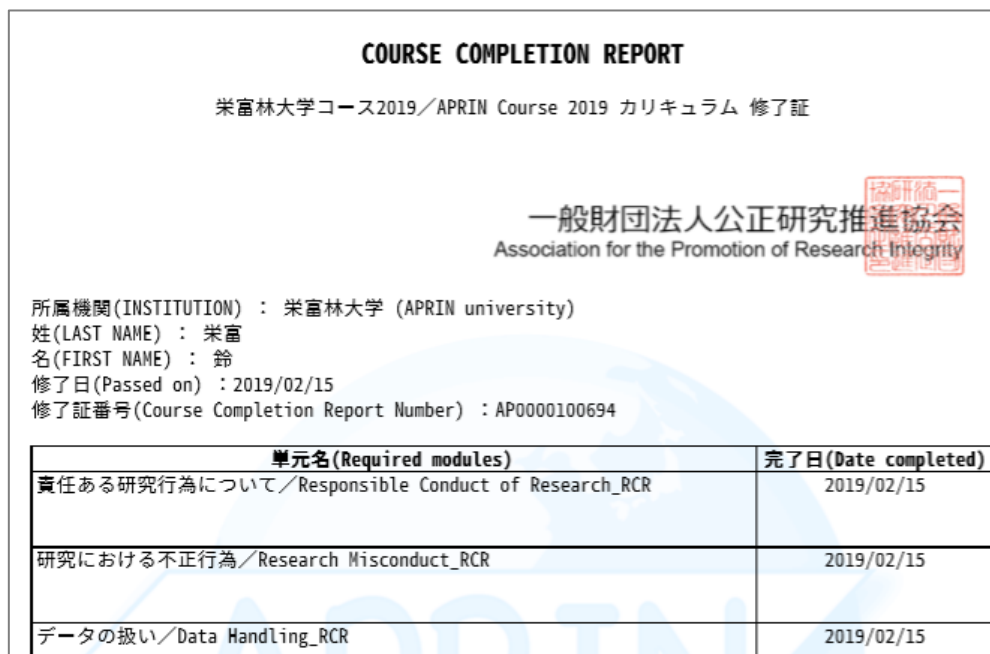
修了証が必要な場合は以下の手順で発行してください。

【修了証】をクリックします。



※e ラーニングに関するアンケートを実施しています。【アンケートに回答する】をクリックすると、アンケートページが表示されます。使いやすさ向上のため、ご協力をよろしくお願いいたします。

別ウィンドウに修了証が表示されます。PDF でダウンロードすることも可能です。



単元名(Required modules)	完了日(Date completed)
責任ある研究行為について/Responsible Conduct of Research_RCR	2019/02/15
研究における不正行為/Research Misconduct_RCR	2019/02/15
データの扱い/Data Handling_RCR	2019/02/15

3 教材一覧と履歴確認

3.1 コースに設定されていない単元を受講する

メインメニューを表示します。左下にある「受講者機能」をご確認ください。

The screenshot shows a user profile for '栄富 鈴' (Erichi Suzu). The left sidebar contains a 'メインメニュー' (Main Menu) and a '受講者機能' (Learner Functions) section. The '受講者機能' section is highlighted with a red box and contains the following items: '受講履歴確認' (Check Enrollment History), '修了証一覧' (List of Completion Certificates), '教材一覧' (List of Materials), and '事例集教材' (Case Study Materials). The main content area displays 'APRIN事務局からのお知らせ' (Notice from APRIN Secretariat), '所属機関からのお知らせ' (Notice from Affiliated Institution), and '選択中のコース' (Selected Course). The '選択中のコース' section shows a list of courses with checkboxes for '完了' (Completed), '受講中' (In Progress), and '未受講' (Not Enrolled). The selected course is '栄富林大学コース2019/APRIN Course 2019' with a deadline of 2019/03/31 23:59 and 44 days remaining. The course list includes: '責任ある研究行為について/Responsible Conduct of Research_RCR', '研究における不正行為/Research Misconduct_RCR', 'データの扱い/Data Handling_RCR', '共同研究のルール/Rules for Collaborative Research_RCR', '利益相反/Conflicts of Interest_RCR', 'オーサiership/Authorship_RCR', '盗用/Plagiarism_RCR', and '公的研究費の取扱い/Managing Public Research Funds_RCR'.

This is a close-up of the '受講者機能' (Learner Functions) menu. It contains the following items: '受講履歴確認' (Check Enrollment History), '修了証一覧' (List of Completion Certificates), '教材一覧' (List of Materials), and '事例集教材' (Case Study Materials). The '教材一覧' item is highlighted with a red box.

「教材一覧」をクリックすると教材一覧の画面が表示されます。

ご希望の教材名をクリックし、受講してください。APRIN がご提供しているすべての教材を受講することができます。

栄富林大学
メインメニュー ▶ 栄富林大学
アナウンスメント
責任ある研究行為：基盤編（RCR）

- ✓ 責任ある研究行為について／Responsible Conduct of Research RCR
- ✓ 研究における不正行為／Research Misconduct RCR
- ✓ データの扱い／Data Handling RCR
- ✓ 共同研究のルール／Rules for Collaborative Research RCR
- ✓ 利益相反／Conflicts of Interest RCR
- ✓ オークション／Authorship RCR

修了証はそれぞれのコース(成績管理者が設定した単元のまとまり)に対して発行されます。ここで単元を受講しただけでは修了証は発行されません。

受講者機能

- 受講履歴確認
- 修了証一覧
- 教材一覧
- 事例集教材**

「○事例集教材」をクリックすると、「技術者向けの倫理：事例集」を閲覧することができます。

APRIN 事例集教材
技術者向けの倫理：事例集
【序言】
この事例集教材は、高専、大学、大学院などで開設される技術者倫理科目での使用を意図して作成されたものです。
技術者倫理科目では、事例を題材に学生に議論させることがしばしば行われますが、学生に事例の詳細な情報が与えられていないと、議論が深まらないことがよくあります。これまでも、技術者倫理に関する事例集は発行されていますが、多くの事例を網羅的に紹介したものが主流で、いくつかの事例に絞って掘り下げたものはあまりありませんでした。
そこで、学生の議論を盛り上げるために、個々の事例について、1回分の講義に見合う詳細な情報を提供することを意識して、この事例集は作られました。各章の章末にはディスカッション課題の例題を提示しており、講義の題材としてお使いいただけます。それぞれのディスカッション課題の主要な論点についても、担当教員向けに用意されています。

3.2 受講履歴や過去の修了証を確認する

メインメニューを表示します。左下にある「受講者機能」をご確認ください。

栄富 鈴

メインメニュー

あなたの情報

栄富林大学

成績管理部 (部署)

栄富林大学医学部

お問い合わせ

【栄富林大学医学部のお問い合わせ先】

成績管理代表者の連絡先

名前: 栄富林大学 成績管理代表者

メールアドレス: support_demo001@aprin.or.jp

受講者機能

受講履歴確認

修了証一覧

教材一覧

○ 事例集教材

APRIN事務局からのお知らせ

eAPRIN改修版リリースのお知らせ

01月 11日 14:41 APRIN 事務局

過去のお知らせ ...

所属機関からのお知らせ

研究倫理教育の受講について

01月 11日 15:28 栄富林大学 成績管理代表者

過去のお知らせ ...

選択中のコース

完了 受講中 未受講

栄富林大学コース2019/APRIN Course 2019 【受講期限: 2019/01/10 00:00 ~ 2019/03/31 23:59 (あと 44 日)】 【修了まであと 8 単元】

- 責任ある研究行為について/Responsible Conduct of Research_RCR
- 研究における不正行為/Research Misconduct_RCR
- データの扱い/Data Handling_RCR
- 共同研究のルール/Rules for Collaborative Research_RCR
- 利益相反/Conflicts of Interest_RCR
- オーサiership/Authorship_RCR
- 盗用/Plagiarism_RCR
- 公的研究費の取扱い/Managing Public Research Funds_RCR

コース選択 (登録情報の変更)

受講者機能

受講履歴確認

修了証一覧

教材一覧

○ 事例集教材

「受講履歴確認」をクリックすると、単元ごとの受講履歴が確認できます。

ここに表示される評点と受講時刻は最新のものが反映されますが、一度合格点(80点)を取得すると、その後合格点より低い点数をとっても更新されません。

栄富 鈴

責任ある研究行為: 基盤編 (RCR)

責任ある研究行為について/Responsible Conduct of Research_RCR	評点: 100.00 / 100.00	2019年 02月 15日(金曜日) 14:38 (18分 49秒)
--	---------------------	------------------------------------



「修了証一覧」をクリックすると、これまでに取得した修了証が一覧で確認できます。

旧システムから移行したアカウントである場合は、「旧システムの修了証一覧を表示」ボタンが表示されます。このボタンで「旧システムの修了証一覧」と「新システムの修了証一覧」の切り替えができます。

修了証一覧			
【氏名】 栄富 鈴			
<div>旧システムの修了証一覧を表示</div>			
修了証番号	コース名	有効期限	表示
AP0000100694	栄富林大学コース2019／APRIN Course 2019	2024/03/31	<div>表示</div>

4 困ったときは…

メインメニューの左側、「あなたの情報」内「お問い合わせ」で表示される、ご所属の機関・部署の成績管理者にお問い合わせください。（「[1.3 メインメニュー](#)」をご参照ください。）

また、併せて[サイトの FAQ](#) もご参照ください。

4.1 よくあるご質問

ユーザ名 (ID)、パスワードをお知らせするメールを削除してしまいログインできない

ユーザ名 (ID)、パスワードを忘れてしまいログインできない

→ご登録のメールアドレスが受信可能なものである場合は、ログインボタンの下、「ユーザ名・パスワードを忘れた方」よりパスワードの再設定が可能です。ご登録のメールアドレス宛に[パスワードを再設定するためのリンクをお知らせするメール](#)が届きます。

ご登録のメールアドレスの修正が必要な場合は、ご所属の機関・部署の成績管理者にお問い合わせください。



パスワードを間違えてアカウントがロックされてしまった

→ご登録のメールアドレスに「[\[eAPRIN\]アカウントロック通知／Your account has been locked.](#)」という件名のメールが届きます。メールに示された URL より正しくログインすると、ロックが解除されます。

4.2 システムから届くメールについて

システムから届く各種通知メールのサンプルです。見出しはメールの件名を示します。メールの差出人は「no-reply@aprin.or.jp」です。

1) APRIN e ラーニングプログラム (eAPRIN) : [eAPRIN] アカウント発行のお知らせ／Your Account

アカウント発行者(機関の成績管理者など)がアカウントを登録したことをお知らせするメールです。(本文中の「アカウント作成元からのお知らせ」が無い場合もございます。)

※このメールアドレスは送信専用です。当メールアドレスへの返信はできません。

This is a send-only address. Please do not reply to this email.

様

APRIN eラーニングプログラム (eAPRIN) のアカウントが
下記の通り発行されましたのでお知らせします。

URL:

<https://edu.aprin.or.jp/login/index.php?lang=ja>

Your account has been issued on APRIN e-learning program(eAPRIN).

Log-in information is as follows.

URL:

<https://edu.aprin.or.jp/login/index.php?lang=en>

ユーザ名(Username):

初期パスワード(Initial password):

(最初にログインした時にパスワードを変更してください)

／Please change the initial password to a new one.)

アカウント作成元からのお知らせ

(Notes from the administrator of your institution):

一般財団法人公正研究推進協会(APRIN : エイプリン)

Association for the Promotion of Research Integrity(APRIN)

※このメールを受け取る前に、別の連絡によってすでにログイン済みの場合、
上記の初期パスワードはすでに無効です。

If you have already logged in before receiving this email, your initial password above is no longer valid.

2) APRIN e ラーニングプログラム (eAPRIN) : [eAPRIN]パスワード再発行のお知らせ／ Your Account

アカウント発行者(機関の成績管理者など)がアカウントのパスワードを再発行したことをお知らせするメールです。

※このメールアドレスは送信専用です。当メールアドレスへの返信はできません。
This is a send-only address. Please do not reply to this email.

XXXXXXXXXX 様

APRIN eラーニングプログラム (eAPRIN) の
パスワードが再発行されました。
<https://edu.aprin.or.jp/login/index.php?lang=ja>
よりログインしてください。

Your password has been reissued on APRIN e-learning program(eAPRIN).
Log-in information is as follows.
URL:
<https://edu.aprin.or.jp/login/index.php?lang=en>

ユーザ名(Username): XXXXXXXX
初期パスワード(Initial password): XXXXXXXX
(最初にログインした時にパスワードを変更してください
／Please change the initial password to a new one.)

一般財団法人公正研究推進協会 (APRIN／エイブリン)
Association for the Promotion of Research Integrity(APRIN)

3) [eAPRIN] アカウント異動申請手続きのご案内/Account transfer request

あなたのご所属機関の管理者が、他機関から自機関へあなたのアカウントを異動させるための申請を行ったことをお知らせするメールです。

※送信専用アドレスから発信しています。当メールへの直接返信はできません。

*This is a send-only address. Please do not reply to this email.

このメールに心当たりがない場合は、ただちに破棄するか、下記の連絡先または
ご所属の成績管理者・成績管理代表者にお知らせください。

If you are not the intended recipient, please delete immediately and notify the institutional administrator.

平素より、APRIN eラーニングプログラム(eAPRIN)をご利用いただきありがとうございます。

Thank you for taking APRIN e-learning program (eAPRIN).

あなたのeAPRINアカウントに対して、新しい機関への異動申請がありました。

手続きを完了させるには、下記のURLにアクセスしてください。

※eAPRINへのログインが必要です。

利用停止（削除）されていた場合でも、この手続きのため、以前の
ユーザ名とパスワードでログインしてください。

This is a transfer request of the unit to which the account belongs.

Please access the following URL or log in to the system and check the notice.

異動申請確認URL :

Page for confirming :

<https://edu.aprin.or.jp/blocks/usershift/reply/confirm.php>

(ログイン後の画面に表示される「お知らせ」からも開けます)

申請内容が表示されますので、問題なければ「承認」ボタンを押してください。

間違いがある、心当たりがない場合は「拒否」ボタンを押してください。

何も手続きしない場合、申請は7日経過後に自動的にキャンセルされます。

If there is no problem with the contents displayed on the page, please push "accept" button.

If there is a mistake, or you do not remember, please push the "reject" button.

ご不明な点は下記へお問い合わせください。

異動申請者（成績管理者）連絡先 :

This applicant's contact (Institutional administrator) :

[Redacted contact information]

一般財団法人公正研究推進協会（APRIN／エイブリン）

Association for the Promotion of Research Integrity(APRIN)

4) [eAPRIN]パスワード再設定／Password reset request

アカウントにログインする為のパスワードを再設定するためのリンクをお知らせするメールです。
ユーザ名・パスワードを忘れた方(https://edu.aprin.or.jp/login/forgot_password.php?lang=ja)
からリクエストを送ることで自動返信が送られてきます。

※このメールアドレスは送信専用です。当メールアドレスへの返信はできません。


このメールに心当たりがない場合は、ただちに破棄してください。

*This is a send-only address. Please do not reply to this email.

If you are not the intended recipient, please delete immediately.


平素より、APRIN eラーニングプログラムをご利用いただきありがとうございます。

Thank you for taking APRIN e-learning program (eAPRIN).

あなたのユーザ名 (ID) /Your username(ID): 

パスワードの再設定を行うには下記のURLにアクセスしてください:

Please access the following URL and reset your password.

https://edu.aprin.or.jp/login/forgot_password. 

(このリンクは最初に問合せをされてから 30分間有効です)

This URL is valid for 30 minutes after the first inquiry.

一般財団法人公正研究推進協会 (APRIN/エイプリン)

Association for the Promotion of Research Integrity(APRIN)

プロフィールの設定画面でメールアドレスの変更をした際に送信されるメールです。メールに記載されている URL をクリックすることで、メールアドレスの変更が完了します。

※このメールアドレスは送信専用です。当メールアドレスへの返信はできません。

このメールに心当たりがない場合は、ただちに破棄してください。

*This is a send-only address. Please do not reply to this email.

If you are not the intended recipient, please delete immediately.

平素より、APRIN eラーニングプログラムをご利用いただきありがとうございます。

Thank you for taking APRIN e-learning program (eAPRIN).

メールアドレス変更を行うには下記のURLをクリックしてください。

To change your registered email address,

please click the following URL and confirm your new email.

[https://edu.aprin.or.jp/user/emailupdate.](https://edu.aprin.or.jp/user/emailupdate)

一般財団法人公正研究推進協会（APRIN：エイプリン）

Association for the Promotion of Research Integrity (APRIN)

6) [eAPRIN]アカウントロック通知／Your account has been locked.

パスワードを間違えて、アカウントがロックされてしまった際に送信されるメールです。メールに示された URL より正しくログインすると、ロックが解除されます。

※このメールアドレスは送信専用です。当メールアドレスへの返信はできません。

*This is a send-only address. Please do not reply to this email.

平素より、APRIN eラーニングプログラムをご利用いただきありがとうございます。

Thank you for taking APRIN e-learning program (eAPRIN).

あなたのアカウントは複数回の誤ったログイン操作によりロックされました。

1時間ほど経つとロックは自動的に解除されます。

Your account on eAPRIN has been locked temporarily.

It will be automatically unlocked about one hour later.

あなたのユーザ名(ID) / Your Username(ID): 

すぐにアカウントをロック解除するには下記のURLにアクセスしてください。

正しくログインをすると、ロックが解除されます。

To unlock now, try to log in again from the following URL:

[!\[\]\(a8f9309f944226d1420f5fed22e2b6e6_img.jpg\)](https://edu.aprin.or.jp/login/unlock_account.)

一般財団法人公正研究推進協会（APRIN／エイプリン）

Association for the Promotion of Research Integrity(APRIN)